




Kaspar-Zeuß-Gymnasium
Kronach

SCHULMANAGER ONLINE

Kurzanleitung



Der **Schulmanager** ist eine Online-Plattform, durch welche unser bisher am Kaspar-Zeuß-Gymnasium genutztes Eltern-Schüler-Informationssystem (ESIS) ersetzt wird.



Zugang zum Schulmanager:

Der Zugang erfolgt ohne Installation über den

- **Internetbrowser** (<https://www.schulmanager-online.de/>) oder
- über die Verwendung der **Schulmanager-App**.

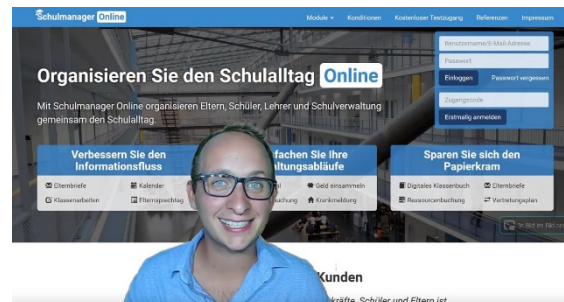


in jedem App-Store erhältlich



So melden Sie sich an:

Als Familie stehen Ihnen verschiedene passwortgeschützte **Logins** zur Verfügung: ein Login für die Erziehungsberechtigten und ein weiterer für jede Schülerin bzw. jeden Schüler. In dem Erklärvideo auf unserer Homepage erfahren Sie Schritt für Schritt, wie Sie sich anmelden können.



Link: <https://www.kzq.de/service/digitale-apps/> - Schulmanager

Der Schulmanager ermöglicht eine effiziente Kommunikation zwischen Schule und Eltern bzw. Schülern. Neben der Übermittlung von **Elternbriefen** bietet die Plattform weitere hilfreiche **Module** für die Verwaltung unseres Schulbetriebs.

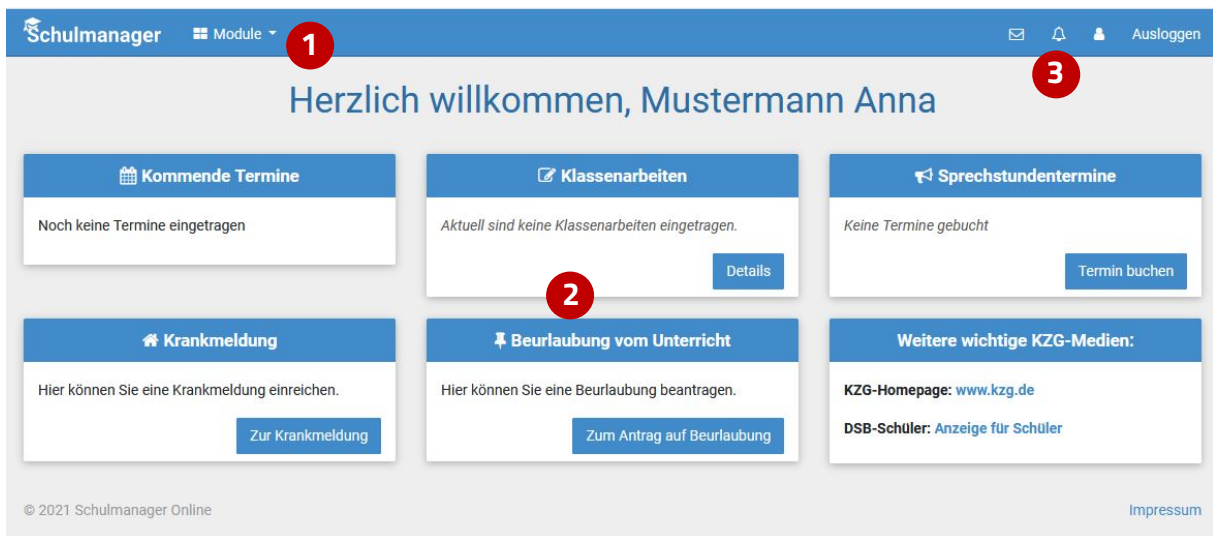


Module des Schulmanagers:

- | | | |
|-------------------|------------------|-----------------|
| • Schwarzes Brett | • Terminkalender | • Stundenplan |
| • Klassenarbeiten | • Nachrichten | • Krankmeldung |
| • Beurlaubung | • Elternbriefe | • Sprechstunden |
| • Zahlungen | | |



So ist der Schulmanager-Online aufgebaut – Schwarzes Brett:



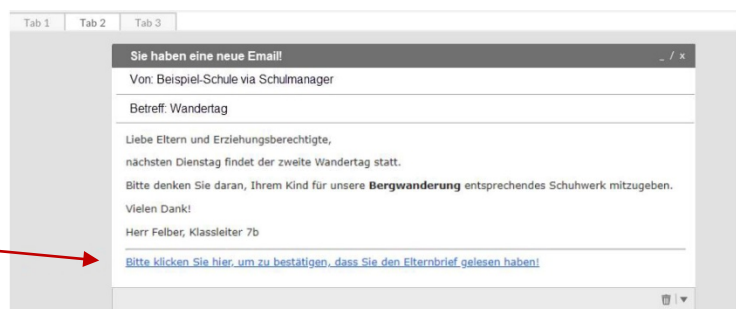
- 1.) Über das Hauptmenü „**Module**“ haben Sie Zugriff auf alle Funktionen des Schulmanagers.
- 2.) Die **Kacheln** zeigen aktuelle Informationen.
Mit ihnen gelangen Sie schnell zu den wichtigsten Funktionen.
- 3.) Rechts oben finden Sie **Benachrichtigungen** und können Ihr **Benutzerkonto** verwalten.



Elternbriefe

Neue Elternbriefe erhalten Sie per E-Mail.

Bitte klicken Sie auf den Link am Ende der E-Mail, um zu bestätigen, dass Sie die Informationen erhalten haben.



Auch nach dem Login im Schulmanager sehen Sie auf der Startseite neue Elternbriefe.


Bereits gelesene Elternbriefe können Sie jederzeit über den Menüpunkt „**Elternbriefe**“ aufrufen und Anhänge, wie etwa schriftliche Teilnahme-



genehmigungen, erneut herunterladen.

Sprechstunden

Über den Menüpunkt „**Sprechstunden**“ können Sie Sprechstundentermine von Lehrkräften buchen. Auch können Sie der Lehrkraft eine Nachricht zu Ihrer Buchung hinterlassen.

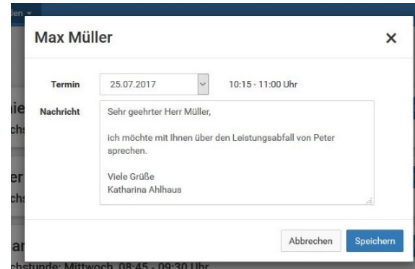


Sprechstunden buchen

Daniela Bachmaier Deutsch ✓ Termin gebucht: 25.07.2017
Sprechstunde: Dienstag, 11:00 - 11:45 Uhr [Termin buchen](#)

Peter Eger Chemie [+ Termin buchen](#)
Sprechstunde: Mittwoch, 13:15 - 14:00 Uhr

Johann Kittel Geschichte [+ Termin buchen](#)
Sprechstunde: Mittwoch, 08:45 - 09:30 Uhr



Max Müller X

Termin: 25.07.2017 10:15 - 11:00 Uhr

Nachricht: Sehr geehrter Herr Müller,
Ich möchte mit Ihnen über den Leistungsabfall von Peter sprechen.
Viele Grüße
Katharina Ahlhaus

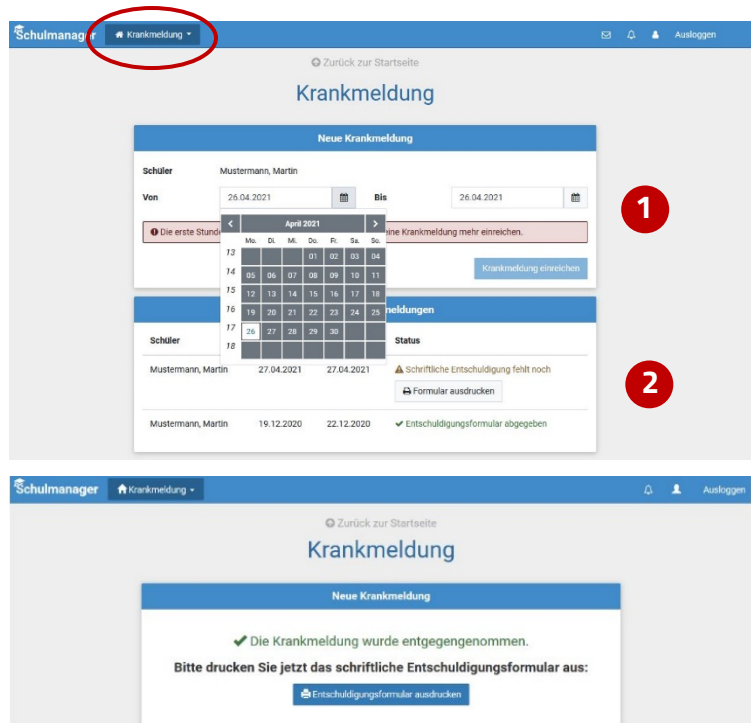
[Abbrechen](#) [Speichern](#)

Krankmeldung

Über den Menüpunkt „**Krankmeldung**“ können Sie Ihr Kind krankmelden.

1.) Im ersten Abschnitt können Sie ihr Kind krankmelden. Geben Sie dabei den voraussichtlichen Zeitraum an und reichen die Krankmeldung mit dem Klick auf den Button ein. Sie müssen Ihrem Kind **keine schriftliche Entschuldigung mitgeben**.

2.) Sobald Sie erstmalig eine Krankmeldung abgegeben haben, sehen Sie im zweiten Abschnitt eine Liste der vergangenen Krankmeldungen.



Schulmanager [Krankmeldung](#) Zurück zur Startseite Ausloggen

Krankmeldung

Neue Krankmeldung

Schüler: Mustermann, Martin

Von: 26.04.2021 Bis: 26.04.2021

Die erste Stunde ist eine Krankmeldung mehr einreichen.

[Krankmeldung einreichen](#)

Schüler

Mustermann, Martin 27.04.2021 27.04.2021 [Schriftliche Entschuldigung fehlt noch](#) [Formular ausdrucken](#)

Mustermann, Martin 19.12.2020 22.12.2020 ✓ Entschuldigungsformular abgegeben

Schulmanager [Krankmeldung](#) Zurück zur Startseite Ausloggen

Krankmeldung

Neue Krankmeldung

✓ Die Krankmeldung wurde entgegengenommen.

Bitte drucken Sie jetzt das schriftliche Entschuldigungsformular aus:

[Entschuldigungsformular ausdrucken](#)



Beurlaubung

Über den Menüpunkt „**Beurlaubung**“ können Sie Beurlaubungen für Ihr Kind beantragen.

1.) Im ersten Abschnitt können Sie einen Antrag auf Beurlaubung einreichen.

Geben Sie dazu den Zeitraum sowie eine Begründung ein und klicken auf „Antrag einreichen“. Ein schriftlicher Antrag ist nicht nötig.

2.) Sobald Sie erstmalig eine Beurlaubung beantragt haben, können Sie hier den Status Ihres Antrags einsehen.

Schüler	Von	Bis	Status
Mustermann, Martin	11.01.2021	11.01.2021	✓ Genehmigt



Kalender

Sie können den Kalender des Schulmanagers in Ihrem Smartphone, Tablet oder einem Kalender-Programm wie Microsoft Outlook kostenlos abonnieren.

Kategorien anzeigen:

- ☒ Alle anzeigen
- ☒ Elternveranstaltungen
- ☒ Schüler-Exkursionen
- ☒ Ferien

Kalender exportieren

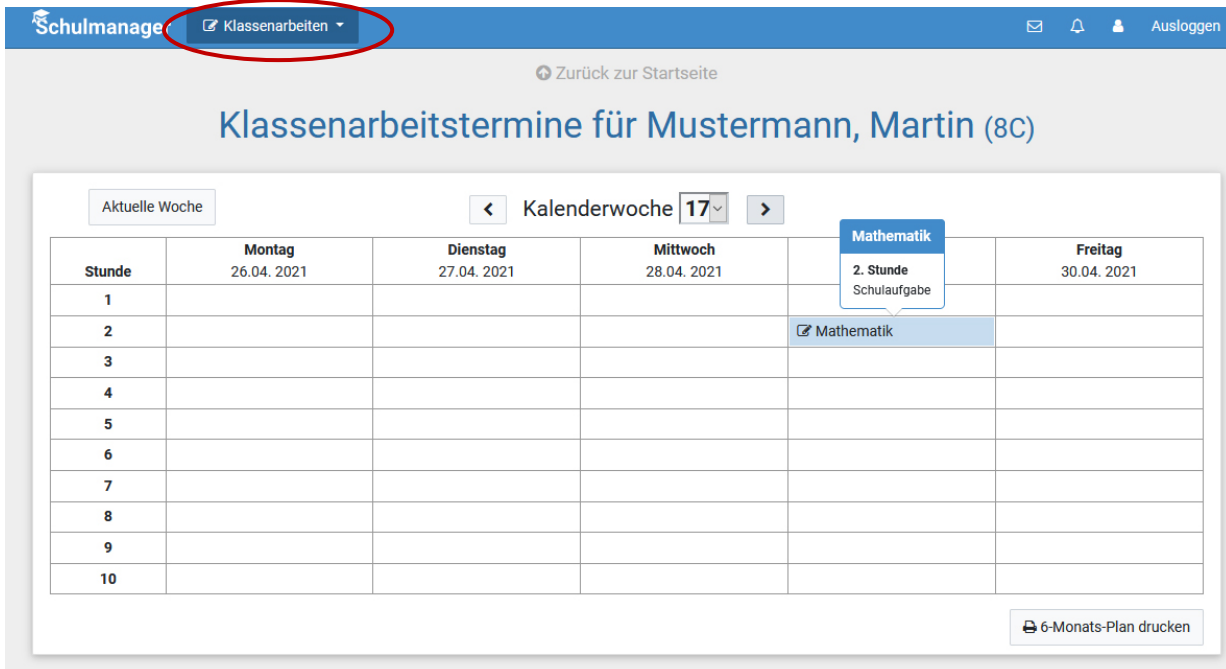
-
-
-

Die Abo-Adresse und weitere Informationen finden Sie im Menüpunkt „**Kalender**“ links über den Button „Kalender abonnieren“.

Klassenarbeiten

Auf der Startseite finden Sie eine Kachel mit den anstehenden Klassenarbeiten Ihres Kindes.

Im Menüpunkt „**Klassenarbeiten**“ können Sie in eine Wochenansicht wechseln. Dort sehen Sie Details zur Klassenarbeit und können den Plan als PDF-Datei speichern.



The screenshot shows the 'Schulmanager' header with the 'Klassenarbeiten' menu item highlighted by a red circle. Below the header, the page title is 'Klassenarbeitstermine für Mustermann, Martin (8C)'. The main content area displays a calendar for 'Kalenderwoche 17'. The calendar table shows the following structure:

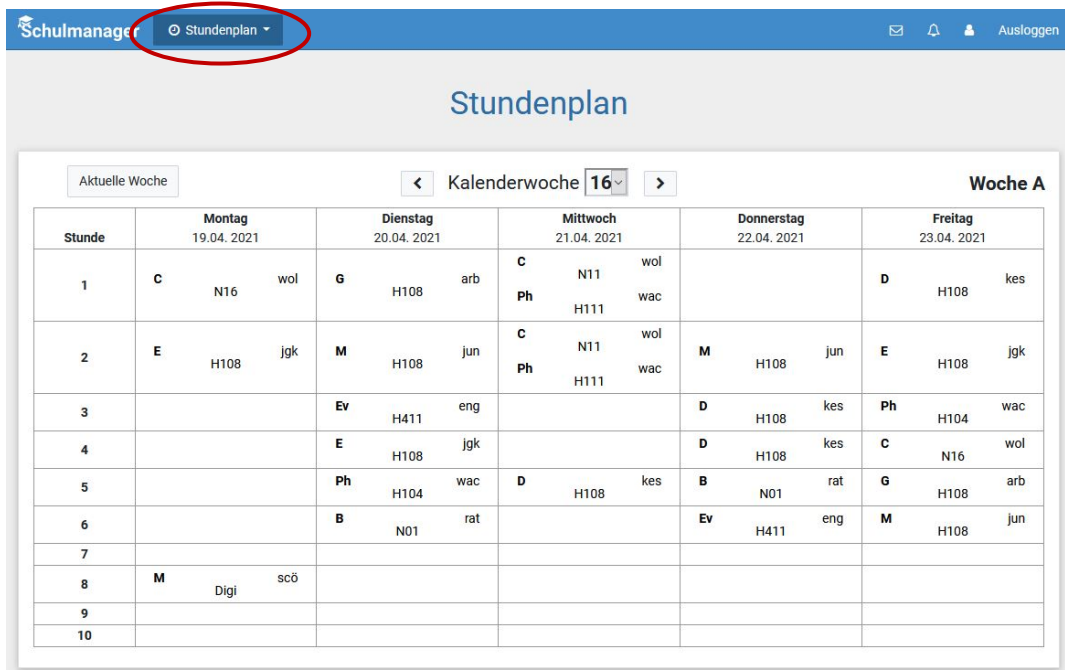
Stunde	Montag 26.04.2021	Dienstag 27.04.2021	Mittwoch 28.04.2021	Donnerstag 29.04.2021	Freitag 30.04.2021
1					
2				Mathematik	
3					
4					
5					
6					
7					
8					
9					
10					

A tooltip for 'Mathematik' at 2. Stunde shows '2. Stunde Schulaufgabe'. A button at the bottom right says '6-Monats-Plan drucken'.

Stundenplan

Im Menüpunkt „**Stundenplan**“ finden Sie den Stundenplan Ihres Kindes.

Dieser Plan enthält auch die aktuellen Vertretungen.




The screenshot shows the 'Schulmanager' header with the 'Stundenplan' menu item highlighted by a red circle. Below the header, the page title is 'Stundenplan'. The main content area displays a calendar for 'Kalenderwoche 16'. The calendar table shows the following structure:

Stunde	Montag 19.04.2021	Dienstag 20.04.2021	Mittwoch 21.04.2021	Donnerstag 22.04.2021	Freitag 23.04.2021
1	C N16 wol	G H108 arb	C N11 wol Ph H111 wac		D H108 kes
2	E H108 jgk	M H108 jun	C N11 wol Ph H111 wac	M H108 jun	E H108 jgk
3		Ev H411 eng		D H108 kes	Ph H104 wac
4		E H108 jgk		D H108 kes	C N16 wol
5		Ph H104 wac	D H108 kes	B N01 rat	G H108 arb
6		B N01 rat		Ev H411 eng	M H108 jun
7					
8	M Digi scö				
9					
10					

Nachrichten

Über den Menüpunkt „**Nachrichten**“ können Sie Nachrichten von Lehrkräften empfangen, aber auch verschicken. Dieser Messenger-Dienst ermöglicht eine schnelle Kommunikation innerhalb der Schulfamilie. Sie bekommen die Nachrichten bequem auf die App Ihres Handys.



€ Zahlungen

Sie müssen Ihrem Kind kein Bargeld mehr mitgeben, um Ausflüge, den Jahresbericht etc. zu bezahlen. Sie können die Zahlung bequem per Überweisung tätigen.

Per Mail erhalten Sie eine Rechnung, in der Betrag und Kontoverbindung angegeben sind.

Im Menüpunkt „**Zahlungen**“ haben Sie einen Überblick über die bereits getätigten Überweisungen bzw. über aktuell anstehende Zahlungen.

Sehr geehrte Eltern von Max Mustermann,
folgende Zahlungsposten fallen für Ihr Kind an:

Posten	Betrag
Taschenrechner	22,00 €
Wandertag	9,00 €
Summe	31,00 €

Bitte überweisen Sie den Betrag in Höhe von **31,00 €** bis zum **08.06.2017** auf folgendes Konto:

Kontoinhaber: Albert-Einstein-Schule
IBAN: DE99 1234 5678 9000 0012 345
BIC: SSKMDEMMXXX
Bank: Stadtparkasse München
Verwendungszweck: 1691 6679 1 Max Mustermann 10b

Hilfen

Weitere Hilfen und Antworten zu speziellen Fragen erhalten Sie hier im Internet unter:

- (1) <https://www.schulmanager-online.de/>
- (2) <https://www.schulmanager-online.de/hilfe.html>
- (3) <https://www.kzq.de/service/schulmanager/>



(1)



(2)



(3)